

Horus 5 desde la Sede Judicial Electrónica


En el Ministerio de Justicia estamos comprometidos con acercar la justicia a la **ciudadanía** a través de herramientas tecnológicas que permitan **facilitar su trabajo** en el día a día como Horus 5, una versión renovada del visor que facilita el acceso telemático al expediente judicial electrónico. A continuación, te mostramos **dos formas de acceso a tu Expediente Judicial Electrónico**.

¡Veamos cómo acceder a Horus 5 desde Cl@ve!

Horus 5 está disponible para:



CIUDADANÍA

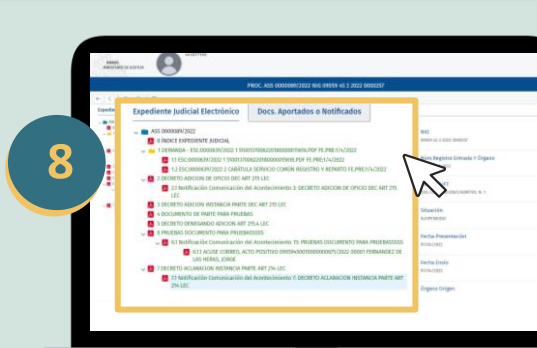
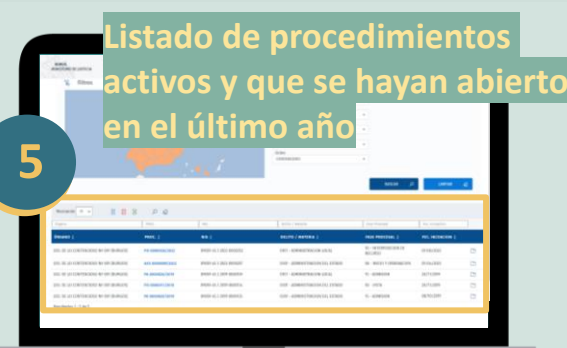


Accede a la web (<https://sedejudicial.justicia.es>), y elige Visor Expediente Judicial electrónico.

Haz clic en **Acceder al servicio Cl@ve** para identificarte.

Selecciona el **método de identificación**.

Pulsa sobre **“Visor Expediente Judicial Electrónico”** para poder **acceder a HORUS**.



En la pantalla principal, se muestran los **procedimientos únicamente del orden civil**, excluyendo familia.

Podemos utilizar los filtros de **rol, provincia, municipio y órgano judicial**, modificar el periodo e incluir también los procedimientos no activos.

Para acceder al visor de un procedimiento, pulsa en el **botón del código del procedimiento**.

Ubica el panel con las pestañas del **Expediente Judicial Electrónico** y los **Documentos Aportados o Notificados**.

¡Veamos cómo acceder desde el apartado Mis procedimientos!



Puedes **acceder directamente** a los documentos e información del procedimiento desde tu **área privada**.

Para acceder al visor de un procedimiento, pulsa en **Mis Procedimientos**.

En la tabla donde aparecen los procedimientos **pulsa en el icono de “Visor”** para acceder a Visor Horus.

Podrás acceder a la Horus 5 desde tu móvil a través de la Sede Judicial Electrónica **escaneando este QR**.

